

eラーニングで学ぶ工事担任者養成課程



受講者の手引き

〈修了試験編〉

一般財団法人 日本データ通信協会

eLPIT 事務局

目次

| | | |
|---|---------------------------|----|
| 1 | 修了試験受験のながれ..... | 1 |
| 2 | 受験に関する注意事項..... | 2 |
| 3 | 修了試験の予約登録について..... | 5 |
| 4 | 修了試験の受験について..... | 8 |
| 5 | 修了試験の結果通知 | 14 |
| 6 | 工事担任者資格者証交付申請方法について | 15 |

1 eLPIT 修了試験受験のながれ

| | |
|-----------------------------------|--|
| 概要 受講期限: 年 月 日 | 修了試験受験に関する注意事項⇒P2 ※受講期限の1ヶ月前までに受験することをお勧めします。 |
| テキスト学習終了 終了日: 年 月 日 | テキスト学習終了後、eLPIT 教務担当より「【eLPIT】学習指導支援メール」を通知指導に従い、受験準備を整えてください 受験スケジュール⇒P8 |
| 修了試験 受験許可申請 | 受験の準備が整い次第、修了試験受験許可申請を実施⇒P3 (1) eLPIT 教務担当にて、受験可否を判断 (2) 修了試験予約方法(WEB 予約)をメール通知 |
| 修了試験会場予約 受験日: 月 日 追試験日: 月 日 | 修了試験実施委託機関「プロメトリック社」の専用サイトより予約⇒P5 【試験会場の予約について】 (1) 試験日の60日前から最短で試験日の3営業日前まで予約が可能です。 試験日が土日の場合は4営業日前までです。 但し、受講期限を超えて予約することはできません。 ※営業日: プロメトリック社(修了試験実施機関)の営業日は、月～金曜日(土日祝日・年末年始等特定休日を除く)です。 (2) 試験会場の休業日について 祝日・年末年始休暇等特定休日は、試験会場は休業です。 (3) 試験会場の開催日について 試験会場により、開催日が異なります。 詳細は、プロメトリック社のHPでご確認ください。 https://www.prometric-jp.com/examinee/test_list/archives/7 |
| 可否結果 | 修了試験受験日から(最大)4営業日後に、試験結果(可否)をメール通知します 【合格基準】 基礎 60点以上 技術 60点以上 法規 60点以上 (59点以下は不合格) 合格点に満たない科目は、受講期限内に1回のみ追試験を受験可能です 追試験受験について⇒P14 【追試験受験条件】 修了試験不合格者で、受講期限まで最低5営業日余裕がある受講者 (別途追試験料が必要) ※追試験不合格者は、受験できません。 詳細は、eLPIT 教務担当までお問い合わせください。 E-Mail: elpit-kyomu@dekyo.or.jp |
| 修了試験合格 修了日: 月 日 | 工事担任者養成課程修了証明書送付⇒P14 合格通知メール送付翌日から最も近い修了証明書発送日(※)に、修了証明書を発送します。 ※修了証明書発送日: 毎月1日・11日・21日(土日祝日は翌営業日) |
| 資格者証交付申請 申請期限 月 日 | 養成課程修了の日から3ヶ月以内に、交付申請⇒P15 送付先: 総務省 関東総合通信局 ※申請期限を過ぎると交付されません。 |
| 工事担任者資格者証 受領 | 総務省より工事担任者資格者証が交付されます。 |

2 受験に関する注意事項

ここには、修了試験に必要な情報が記載されております。

修了試験受験までに必ずご一読いただきますようお願いいたします。

<修了試験の受験許可について>

工事担任者養成課程講座 eLPIT は、総務大臣の認定を受けた教育機関であり、資格取得に必要な授業科目及び授業時間を定め、講師陣は総務大臣の認定を受けた者が担務し、受講者に対し工事担任者資格取得に向け、学習指導、アドバイス等をしております。

このため、受講者の方々には修了試験受験に際し「修了試験受験許可申請」を行なっていただき、合格に向け種々のアドバイスを差し上げております。

学習時間が極端に短い場合や中間テストの成績に不安がある場合には、**受験準備強化のために復習を行なってから再度申請いただく場合もございます。**

修了試験受験許可申請方法は、「(2) 修了試験の受験許可を申請する方法は？」を参照してください。

<修了試験に関するよくある質問>

(1) テキスト学習終了とはどのような状態か？

テキスト学習を終了するには、受講する基礎、技術、法規の各学習コンテンツ内の学習項目の進捗欄を「受講済」とし、かつ、学習項目(章)ごとに設けられている中間テストの得点を60点以上とする必要があります。

その結果、**基礎・技術・法規の「未受講」「受講中」表示が「受講済」に変わり**、学習が終了します。

(2) 修了試験の受験許可を申請する方法は？

① 受験準備が整い次第、3 ページを参照し、「CBT 修了試験の受験許可申請」を「修了試験」メニューより実施して下さい。

修了試験受験は、修了試験実施委託機関「プロメトリック社」にて実施します。

CBT: Computer Based Testing の略 コンピュータを利用した試験

② 教務担当が修了試験の受験可否を判定し、受講者に通知(メール)します。

<注意>修了試験は、修了試験 1 回・追試験 1 回(追試験は別途追試験料が必要)です。

追試験を想定し、事務処理日数の事情から「CBT 修了試験の受験許可申請」は遅くとも受講期限(最大学習終了日)の 1 ヶ月前には申請して下さい。

(申請後はすみやかに受験して下さい)

<事務処理とは>

CBT 修了試験の受験許可申請

修了試験実施委託機関(プロメトリック社)からの可否報告日数

追試験料の払込・確認日数

受講者の受験日調整日数 (これらの処理で、1 ヶ月程度かかります)

受験スケジュールについては 8 ページの「工事担任者養成課程(eLPIT)学習終了から受験のスケジュール」を参照してください。

(3) 合格点は何点ですか？

基礎: 60 点以上・技術: 60 点以上 法規: 60 点以上

59 点以下は、不合格

2 受験に関する注意事項

<修了試験の受験許可申請手順について>

全ての学習が終了すると、修了試験メニューに入ることができます。

修了試験メニューでは、受験許可申請と、修了試験の可否結果・各科目の得点等の確認ができます。

(1) 修了試験受験許可申請

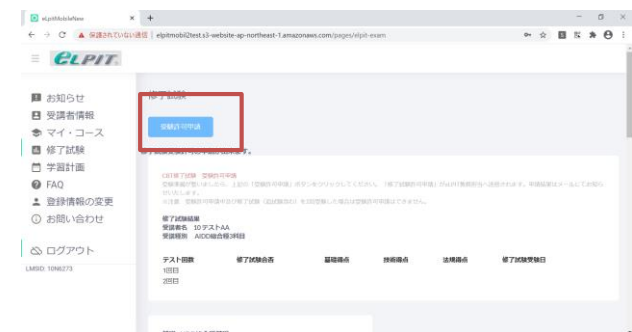
- ① 受験準備が整い次第、「修了試験」メニューを選択します。
- ② アンケートに、ご回答ください。(アンケートが表示されるのは、初回時のみです)
- ③ 送信を選択します



(2) 「受験許可申請」ボタンを選択します。

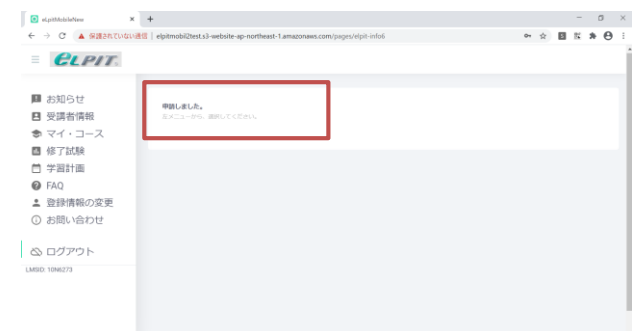
<注意事項>

- ① 受験許可申請中や、既に修了試験・追試験を受験した場合「申請出来ません」が表示され、受験許可申請することはできません。
- ② 追試験の際も、受験準備が整い次第、受験許可申請を実施してください。その際、修了試験受験結果を確認してください。

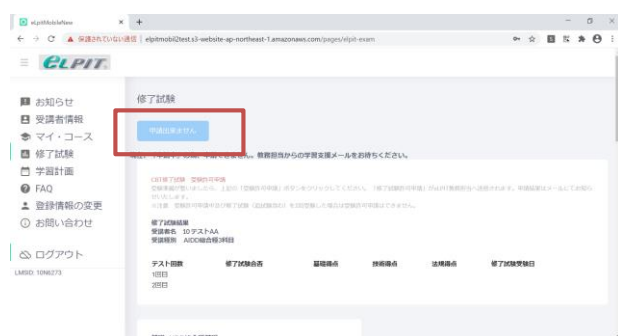


(3) 申請完了

- ① 申請後に、eLPIT 教務担当から受付メールが届きます。申請処理完了後、件名「[eLPIT]CBT 修了試験予約可能のご案内」メールを受領次第、修了試験会場の予約登録ができます。



2 受験に関する注意事項



(4) 申請後

修了試験メニューを選択すると、「申請出来ません」と表示されます。

教務担当からのメールをお待ちください

※ご登録情報に変更がある場合は、至急 eLPIT 事務局までご連絡ください。

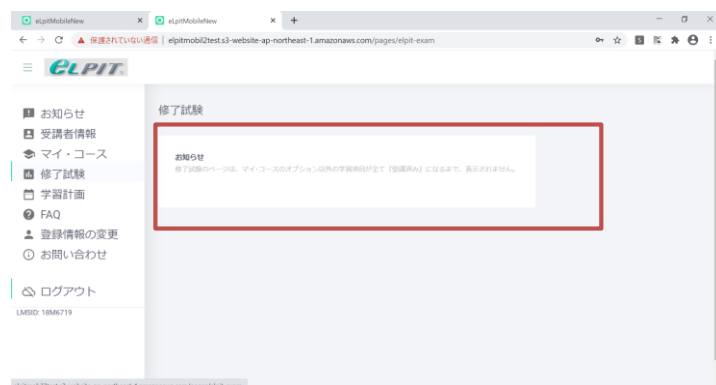
- ・お名前(漢字)・(カナ)
- ・メールアドレス
- ・生年月日
- ・ご住所・電話番号

<ご注意ください>

修了試験のメニューは、全ての学習が終了しない間は選択できません。

学習が全て終了すると、修了試験メニューの選択ができ、試験申請ページへ移動します。

※学習が終了していない場合は、以下画面が表示されます。この画面が表示される場合は、全ての学習が終了後、修了試験メニューを選択してください。



3 修了試験の予約登録について

試験予約

ログイン・予約・変更・キャンセル

最短で試験日の3営業日前まで予約・変更・キャンセルが可能です。試験日が土日の場合は4営業日前までです。

ログイン・予約・変更・キャンセルはこちら




(1) 修了試験申込

『【eLPIT】CBT 修了試験予約可能のご案内メール』が届きましたら記載の URL から速やかに修了試験受験会場の予約をして下さい。

修了試験申込み URL

https://www.prometric-jp.com/examinee/test_list/archives/7

- ① 「試験予約」→「ログイン・予約・変更・キャンセルはこちら」を選択してください。

(2) ログイン画面

ログイン画面から、修了試験予約申込みを行ってください。

- ① ご自身の受講者 ID (21N0000 等)を入力してください。
 <注意>半角英数文字で入力
- ② お名前(姓・名)を全角カタカナで入力してください。
- ③ [ログイン]ボタンを選択してください。

(3) 個人情報の入力

- ① 画面に従って、ローマ字を入力してください。
 表記された氏名(漢字・フリガナ)に誤りが無いか確認してください。誤りがある場合には、eLPIT 事務局までご連絡ください。
- ② メールアドレスの確認
 試験結果は本メールアドレスに届きます。eLPIT に登録のメールアドレスから変更する場合は、次ページ「個人情報変更」より変更してください。
 なお、修了試験結果の最終案内(合格/不合格)メールにつきましては、本メールアドレスの変更にかかわらず eLPIT に登録されたメールアドレスに届きます。



(4) 試験予約画面

- ① [試験を予約する]ボタンを選択してください。
予約後の変更・キャンセルを行う際には、この画面から必要に応じて手続きを行ってください。

最短で試験日の3営業日前まで予約・変更・キャンセルが可能です。試験日が土日の場合は4営業日前までです。

次のポリシー同意画面では、予約及び受験に関するポリシーをご確認の上、[同意して次に進む] ボタンを選択してください。

- ② [個人情報変更]よりメールアドレスの変更ができます。

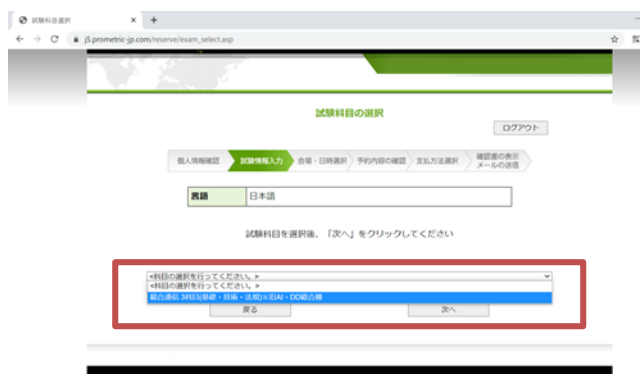
- #### (5) 個人情報確認

試験予約にかかる登録情報を確認してください。



- ### (6) 試験科目の選択

試験科目と、試験言語の選択が相違ないか確認してください。



- ### (7) 生年月日の入力

生年月日入力後、相違がある場合は、eLPIT 事務局までご連絡ください。



予約する試験日時、試験会場の検索をします。

※試験会場の検索は、夜日および年末年始

検索実行

2021 年 4 月 28 日 カレンダー表示はこちら

※予約数字

現在、2021/04/27～2021/06/20の試験予約が可能です。

※このWebブラウザではカレンダーには表示できませんので直接試験日を入力してください。

会場選択

東京都内 (23区を除く)

会場名

会場検索実行

登録する会場の試験開始時間を選択してください。

| 検索条件 | 検索条件を変更する |
|------|---------------|
| 検索日 | 2021/04/28 |
| 地域選択 | 東京都内 (23区を除く) |
| 会場名 | |

■ : 空席あり
 ■ : 若干の空席あり
 ■ : 選択不可
 ■ : 非開催

試験開始時間を合計計算した上で平均可能な開始時間を表示しています。

| 試験開始時間 | 10:00 | 10:45 | 11:30 | 12:15 | 13:00 | 13:45 | 14:30 | 15:15 | 16:00 | 16:45 |
|------------------|-------|-------|-------|-------|-------|-------|-------|-------|-------|-------|
| 10/25/2021 | | | | | | | | | | |
| 試験開始時間 | 09:15 | 10:00 | 10:45 | 11:30 | 12:15 | 13:00 | 13:45 | 14:30 | 15:15 | 16:00 |
| 10/26/2021 | | | | | | | | | | |
| 試験開始時間 | 09:15 | 10:00 | 10:45 | 11:30 | 12:15 | 13:00 | 13:45 | 14:30 | 15:15 | 16:00 |
| 10/27/2021 東京23区 | | | | | | | | | | |
| 試験開始時間 | 09:15 | 10:00 | 10:45 | 11:30 | 12:15 | 13:00 | 13:45 | 14:30 | 15:15 | 16:00 |
| 10/28/2021 東京23区 | | | | | | | | | | |
| 試験開始時間 | 09:15 | 10:00 | 10:45 | 11:30 | 12:15 | 13:00 | 13:45 | 14:30 | 15:15 | 16:00 |
| 10/29/2021 東京23区 | | | | | | | | | | |
| 試験開始時間 | 09:15 | 10:00 | 10:45 | 11:30 | 12:15 | 13:00 | 13:45 | 14:30 | 15:15 | 16:00 |

[illegible]

The screenshot shows the Prometheus metrics page for the 'Web' section. The table lists metrics for 'prometheus' and 'prometheus_node'. The 'Web' section is highlighted with a red box, showing metrics like 'prometheus_http_request_duration_seconds' and 'prometheus_http_request_bytes'.

| 名前 | 単位 | 値 |
|--|-------------|---|
| prometheus_http_request_duration_seconds | 秒 (seconds) | 1.1470720000000001e-05 (平均) 1.1470720000000001e-05 (最大) |
| prometheus_http_request_bytes | バイト (bytes) | 1024 (平均) 1024 (最大) |

- (8) 会場・日時選択
- ① 希望受験日を選択した後、地域選択、もしくは会場名を指定

- ② 「会場検索実行」を選択してください。

- ③ 検索結果により、予約可能な開始時間の空席情報が表示されます。
受験したい時間枠を選択してください。

- (9) 予約の受付
予約内容を確認、緊急連絡先電話番号を入力後
「予約する」をクリックしてください。

- (10) 修了試験受験申込みの確認
修了試験申込み終了後、「確認書」が表示されます。

申込内容及び
試験当日に必要なもの等を確認してください。

*** 申し込み後に、プロメトリック社から予約完了のメールが送信されますので、あわせて確認してください。**

4 修了試験の受験について

工事担任者養成課程(eLPIT)テキスト学習終了から修了試験受験のスケジュール(例)

| 日 | 27 | 28 | 29 | 30 | 31 | 1 | 2 | 3 | 4 | 5 | 6 | 7 | 8 | 9 | 10 | 11 | 12 | 13 | 14 |
|----|------------|--------|-------------------|---------------|---------------|-----------|---|---|------|-----|------|------|--------|--------|----|----|------|-------------|--|
| 曜 | 木 | 金 | 土 | 日 | 月 | 火 | 水 | 木 | 金 | 土 | 日 | 月(祝) | 火 | 水 | 木 | 金 | 土 | 日 | 月 |
| 営業 | | | 休 | 休 | | | | | | 休 | 休 | 休 | | | | | 休 | 休 | ⑦ |
| 内容 | ① テキスト学習終了 | ② 受験準備 | ③ 修了試験受験許可申請(受講者) | ④ 試験申請受付(事務局) | ⑤ 試験会場予約(受講者) | 3営業日以降予約可 | | | 予約不可 | 予約可 | 予約不可 | 予約可 | 試験結果待ち | 試験結果待ち | | | 結果通知 | ⑧ 合格者合格通知受領 | ⑨ 不合格者不合格通知受領 ※追試験対象者には、手続き案内 追試験スケジュールへ |

①テキスト学習終了

マイ・コース⇒「受講中」「未受講」がすべて「受講済」にかわった状態

②受験準備

eLPIT 教務担当より、修了試験受験に向けてのアドバイスを通知(メール)します。

③修了試験受験許可申請

eLPIT 教務担当からのアドバイスに従い繰り返し学習し、受験の準備を整えます。

受験の準備が整い次第、修了試験受験許可申請を実施してください。

※修了試験受験許可申請後も、引き続き学習できます。

④試験申請受付

eLPIT 教務担当にて、修了試験受験の可否を判定し、通知(メール)します。

別途、修了試験受験許可の受講者には、修了試験予約方法(WEB 予約)を通知(メール)します

《件名:【eLPIT】CBT 修了試験予約可能のご案内》

⑤試験会場予約

受講者自身で修了試験会場の予約を実施してください。

【試験会場の予約について】

(1)試験日の 60 日前から最短で試験日の 3 営業日前まで予約が可能です。

試験日が土日の場合は 4 営業日前までです。

但し、受講期限を超えて予約することはできません。

追試験の受験スケジュールを考慮し予約することをお勧めします。

※営業日:プロメトリック社(修了試験実施委託機関)の営業日は、月～金曜日(土日祝日・年末年始等特定休日を除く)です。

年末年始休暇等、特定休日につきましては、プロメトリック社の HP で確認してください。

https://www.prometric-jp.com/examinee/test_list/archives/7

※修了試験会場予約後も、引き続き学習できます。

(2)試験会場の休業日について

祝日・年末年始休暇等特定休日は、試験会場は休業です。

受講期限と重なっても、受講期限の延長はされませんので、予めスケジュールを確認してください。

⑥修了試験受験

11 ページ「修了試験の受験について」を確認し、遅刻・忘れ物等に注意し受験してください。最短で試験日の 3 営業日前まで(試験日が土日の場合は 4 営業日前まで)予約変更・キャンセルが可能です。

⑦修了試験結果

修了試験受験日から(最大)4 営業日後に、プロメトリック社(修了試験実施委託機関)から試験結果を事務局で受領します。

後、可否をメールで通知し、同時にマイ・コースに表示されます。

⑧合格者

合格通知メール送付翌日から最も近い修了証明書発送日に、修了証明書を発送します。※修了証明書発送日:毎月 1 日・11 日・21 日(土日祝日は翌営業日)

⑨不合格者

次ページに続く

4 修了試験の受験について

追試験受験スケジュール(例)

| | 14 | 15 | 16 | 17 | 18 | 19 | 20 | 21 | 22 | 23 | 24 | 25 | 26 | 27 | 28 | 29 | 30 | 1 | 2 | 3 | 4 | 5 | 6 |
|------|-----------------|---------------|----------------|----------------|-----------|----|----|----|-----|----|----|----|---------|----|----|----|----|------|---------|--------------------------------|---|---|------------------------------|
| 営業日 | | | | | | 休 | 休 | | 休 | | | | 休 | 休 | | | | 木 | 金 | 土 | 日 | 月 | 火 |
| 結果通知 | | | | | 予約不可 | | | | 予約可 | | | | | | | | | 予約不可 | | 試験結果待ち | | | 結果通知 |
| 内容 | ⑨ 追試験手続き案内(メール) | ⑩ 追試験手続き(受講者) | ⑪ 追試験受付処理(事務局) | ⑫ 追試験会場予約(受講者) | 3営業日以降予約可 | | | | | | | | ※予約最終期限 | | | | | 受験日 | ⑬ 追試験受験 | (最大)4営業日後 試験委託機関⇒事務局へ試験結果受領 | | | ⑭ 合格者合格通知受領 ⑮ 不合格者不合格通知受領 |

⑨ 不合格者

追試験受験対象者には、追試験手続き案内をメール送付します。

※追試験受験対象者：受講期限まで、5営業日以上余裕がある受講者

受講期限まで余裕がない受講者及び、追試験不合格者は、対象ではありません。

<注意>受講期限の延長はできません。

追試験は1回のみです。

別途追試験料がかかります。

⑩ 追試験手続き

試験会場のスケジュールを確認の上、追試験手続きを実施してください。

(1) 追試験料振込み 14 ページ参照

(2) 修了試験受験許可申請(再度実施)

⑪ 追試験受付処理

eLPIT 教務担当にて、追試験申請を受付し、通知(メール)します。

別途、追試験受験許可の受講者には、修了試験予約方法(WEB 予約)を通知(メール)します

《件名：【eLPIT】CBT 修了試験予約可能のご案内》

⑫ 追試験会場予約

受講者自身で追試験会場の予約を実施してください。

※⑤試験会場予約 参照

⑬ 追試験受験

11 ページ「修了試験の受験について」を確認し、遅刻・忘れ物等に注意し受験してください。

最短で試験日の3営業日前まで(試験日が土日の場合は4営業日前まで)予約変更・キャンセルが可能です。

⑭ 追試験結果

追試験受験日から(最大)4営業日後に、プロメトリック社(修了試験実施委託機関)から試験結果を事務局で受領します。

後、合否をメールで通知し、同時にマイ・コースに表示されます。

⑮ 合格者

合格通知メール送付翌日から最も近い修了証明書発送日に、修了証明書を発送します。

※修了証明書発送日：毎月1日・11日・21日(土日祝日は翌営業日)

⑯ 不合格者

追試験は1回のみです。

不合格の場合、受験は終了になります。

4 修了試験の受験について

修了試験予約パターン

パターン 1

| 月 | 火 | 水 | 木 |
|--------------|------|------|-----|
| 試験会場 予約実施 | 予約不可 | 予約不可 | 予約可 |
| 営業日カウント | 1 | 2 | 3 |

月曜日に予約実施すると、3 営業日後の木曜日以降に受験(予約)できます。

パターン 2

| 火 | 水 | 木 | 金 | 土 | 日 |
|--------------|------|------|-----|-----|-----|
| 試験会場 予約実施 | 予約不可 | 予約不可 | 予約可 | 予約可 | 予約可 |
| 営業日カウント | 1 | 2 | 3 | | |

土・日曜日の受験を希望する場合は、火曜日までに予約を行って下さい。

パターン 3

| 水 | 木 | 金 | 土 | 日 | 月 |
|--------------|------|------|------|------|-----|
| 試験会場 予約実施 | 予約不可 | 予約不可 | 予約不可 | 予約不可 | 予約可 |
| 営業日カウント | 1 | 2 | × | × | 3 |

水曜日に予約実施すると、3 営業日後の月曜日以降に受験(予約)できます。土日は営業日ではありません。

パターン 4

| 土 | 日 | 月 | 火 | 水 | 木 |
|--------------|------|------|------|------|-----|
| 試験会場 予約実施 | 予約不可 | 予約不可 | 予約不可 | 予約不可 | 予約可 |
| 営業日カウント | × | 処理日 | 1 | 2 | 3 |

土・日曜日・祝日に予約実施すると、月曜日にプロメトリック社が予約登録処理をします。火曜日から 3 営業日後の木曜日以降に受験(予約)できます。

- (1) プロメトリック社(修了試験実施委託機関)の営業日は、月～金曜日(土日祝日・年末年始等特定休日を除く)です。

年末年始休暇等、特定休日につきましては、プロメトリック社の HP で確認してください。

https://www.prometric-jp.com/examinee/test_list/archives/7

- (2) 試験会場の休業日について

年末年始休暇等特定休日は、試験会場は休業です。

また、試験会場により開催日が異なります。事前に開催日を確認し受験スケジュールをたててください。

4 修了試験の受験について


修了試験受験



[本人確認書類]



[受講者証](メール送付)



[試験当日の受付の流れ]

- (1) 受付は、試験の開始時間の 30 分前から 15 分前です。受付に遅れると**受験ができません**。
会場を間違えるケースが報告されていますので、事前に試験会場をご確認ください。
- (2) 試験会場に到着後、受験規定を受け取り必ずお読みください。
- (3) 受付にて本人確認書類を行います。次の書類をご用意ください。

①本人確認書類

以下の本人確認書類(顔写真付に限る)より 1 点

- ・運転免許証
- ・パスポート
- ・マイナンバーカード
- ・住民基本台帳カード
- ・在留カード
- ・特別永住者証明書
- ・運転経歴証明書

(受験日当日、本人確認書類をご提示できない場合、受験は出来ませんのでご注意ください。)

尚、上記本人確認書類をお持ちでない場合は、修了試験会場にお問合せ下さい。

https://www.prometric-jp.com/examinee/test_list/archives/7

②工事担任者養成課程受講者証

- ・メール送付(印刷し持参)

受験時ご持参いただくものの詳細は以下 URL をご参照ください。

https://www.prometric-jp.com/examinee/test_list/archives/7

4 修了試験の受験について



(4) 携帯電話、筆記用具、腕時計を含むすべての荷物をロッカーにお預けください。持ち込みされた場合、不正行為となりますのでご注意ください。

(5) 試験官の案内に従い入室してください。

ノートボードとペンを準備しています。試験中のメモ用紙としてご利用ください。ノートボードが足りなくなった場合は、係員へ申し出て下さい。

以下 URL にて試験当日の受験の流れ、注意事項、CBTの基本的な操作方法を事前に確認することができます。

当日の受験手順<体験版>

https://www.prometric-jp.com/examinee/test_list/archives/7

(6) 修了試験の受験

受験申込みを行った内容で受験してください。

① 試験時間は、左記のとおりです。(単位:分)

| 種別/科目 | 基礎 | 技術 | 法規 | 合計 |
|---------------|----|----|----|-----|
| 第一級 デジタル通信 | 40 | 40 | 40 | 120 |
| 第二級 デジタル通信 | 40 | 40 | 40 | 120 |
| 総合通信 | 40 | 80 | 40 | 160 |

② 試験問題数は、左記のとおりです。(単位:問)

| 種別/科目 | 基礎 | 技術 | 法規 | 合計 |
|---------------|----|----|----|-----|
| 第一級 デジタル通信 | 25 | 25 | 25 | 75 |
| 第二級 デジタル通信 | 25 | 25 | 25 | 75 |
| 総合通信 | 25 | 50 | 25 | 100 |

③ 試験会場から一度退出してからの再入場はできません。あらかじめご了承ください。

* 試験中に不正行為等が行われた場合には、養成課程の取り消しになりますので、あらかじめご了承ください。

詳しくは受講規約を参照してください。

【修了試験受験時の注意事項】

ご自身が受験する科目であることを確認のうえ受験してください。

試験問題が出題される前に、注意事項がありますのでよく読んで理解してください。

操作方法や注意事項等について不明な点がありましたら試験官を呼んでください。

[試験中に不具合が起きたときは]

試験時にシステムに不具合が生じた場合は、直ちに試験官を呼んでください。

[不合格のときは]

合格点は、各科目 60 点以上です。

試験終了後、プロメトリックより修了試験予約時に登録したメールアドレス宛に点数を通知します。

(可否結果はお知らせしません)

試験会場での試験結果が“不合格”(60 点未満)であってもすぐに追試験の手続きはできません。

試験結果が確定するまで受験日から(最大)4 営業日かかりますのでお待ちください。

[8~9 ページフロー参照]

なお、追試験は受講期限内に受験可能であることが条件です。修了試験の受験日から追試験日まで約 10 日かかりますので、受講期限までにこの期間が確保できるか確認してください。

5 修了試験の結果通知

修了試験結果は、受験日後の(最大)4 営業日以降に表示されますので、ご確認ください。また、eLPIT 事務局から、可否通知のメール送付および合格者には「工事担任者養成課程修了証明書」を送付いたします。



(1) 「修了試験」メニューを選択し、修了試験結果を確認します。

修了試験の結果表示が参照できます。

結果表示は(最大)4 営業日以降に参照できます。

| 受験科目 | 合格点 (100 点基準) |
|------|------------------|
| 基礎 | 60 点以上 |
| 技術 | 60 点以上 |
| 法規 | 60 点以上 |

(2) 修了試験結果の確認

修了試験結果は、科目毎に表示されます。

「基礎」、「技術」、「法規」3 科目すべて 60 点以上の獲得で養成課程の修了となります。

59 点以下は不合格です。

59 点以下の科目は、再学習し所定の手続きを実施後、追試験を受験してください。

(追試験は受講期間内1回のみです。)

なお、60 点以上の科目は受験免除になりますので、59 点以下の科目のみ受験してください。

追試験受験の手続きについて

- ① 修了試験受験日より最大 4 営業日後に、可否通知メールを受領
追試験対象者には、別途 eLPIT 教務担当より手続き方法を通知(メール)
- ② 手続き
(ア) 追試験料の振込み
(イ) 修了試験受験許可申請
- ③ 修了試験予約方法(WEB 予約)を通知(メール)
- ④ 修了試験委託機関「プロメトリック」の専用サイトより予約
- ⑤ 追試験受験

【追試験料の振込み先】

<注意>追試験受験の手続き完了後は、追試験料の返金はありません。

eLPIT 教務担当より追試験の手続き通知を受領してからお手続きをお願いいたします。

銀行名 : 三井住友銀行

支店名 : 巣鴨支店(693)

口座番号: 普通 7069427

口座名 : (ザイ)ニツポンデータツウシンキョウカイ

追試験料: 8,800 円(2023 年 4 月 1 日現在)

(振り込み手数料は受講者様のご負担をお願いいたします。)

6 工事担任者資格者証交付申請方法について

修了試験 合格時

eLPIT 修了試験合格者には、eLPIT 事務局より

- ①工事担任者養成課程修了証明書
- ②申請書記入例
- ④ 工事担任者資格者証交付申請書(記入用)

の3点を、合格通知メール送付翌日から最も近い修了証明書発送日に、
発送します。

※修了証明書発送日:毎月1日・11日・21日(土・日・祝日は翌営業日)

交付申請 手続

工事担任者資格者証の交付を受けるには、次の手続が必要です。

※交付申請期限は、養成課程修了の日から3ヶ月以内です。

申請期限を過ぎると申請できませんので、ご注意ください。

■提出書類

eLPIT 事務局より
送付する書類

- ①工事担任者養成課程修了証明書
- ②工事担任者資格者証交付申請書(記入用)

ご自身で
用意するもの

- ①国で発行する収入印紙 1,700 円分
- ②過去6ヶ月以内に撮影した無帽・正面・上三分身・無背景の縦30mm×横24mmの
写真(申請書用・修了証明書用計2枚)
- ③氏名および生年月日を証明する書類(コピー不可)
住民票の写し(マイナンバー不要)・戸籍謄本・戸籍抄本・住民票の記載事項証明
書・印鑑証明書等のいずれか1通
※以下の場合提出不要
住民票コード又は現在お持ちの電気通信主任技術者資格者証、工事担任者資格
者証若しくは無線従事者免許証のいずれか一つの番号を申請書に記載した場合
- ④封筒(送付用×1・返信用×1)、切手(送付用×1・返信用×1)

■申請先

〒102-8795

東京都千代田区九段南1-2-1 九段第3合同庁舎23階

総務省 関東総合通信局 工事担任者・電気通信主任技術者担当 宛

※お住まいの都道府県に関係なく、関東総合通信局へ申請してください

郵送申請後、工事担任者資格者証が返信用封筒にて返送されます。

総務省 関東総合通信局

<http://www.soumu.go.jp/soutsu/kanto/com/jigyo/shunin/index.html>

TEL 03-6238-1674 (受付時間:平日 9時から12時・13時から17時)

6 工事担任者資格者証交付申請方法について

交付申請 期限

養成課程修了の日から3ヶ月以内

(例: 修了日が4月1日の場合の申請期限は、7月1日までとなります)

<工事担任者資格者証交付申請書の記入例>

工事担任者資格者証交付申請書

令和3年×月×日

① 郵務大臣 殿

収入印紙貼付欄
(この欄に貼られたいとき、他を裏面下部に貼ってください。また、申請者は押印しないでください。)

郵便番号 170-8585

住所 東京都豊島区巣鴨2-11-1

(方) 電話(日中の連絡先) 03-5907-XXXX

氏名 フリガナ(姓) ニホン (名) イチロウ
漢字(姓) 日本 (名) 一郎

生年月日 H 0 3 年 0 1 月 0 1 日

② 写真貼付欄
1 申請者本人の写真(1寸2コマ)
2 写真裏面に「申請者本人」と記載すること。
3 写真裏面に「申請者本人」と記載すること。
4 写真裏面に「申請者本人」と記載すること。
5 写真裏面に「申請者本人」と記載すること。

③ 記入した番号の種類(いずれかの○に印を記入してください。)

☐ 住民票コード(11桁)
☐ 工事担任者資格者証の番号
☐ 電気通信主任技術者資格者証の番号
☐ 無線従事者免許証の番号

④ 申請資格 養成課程の種別

| 申請資格 | 1. 第一級アナログ通信 | 2. 第二級デジタル通信 | ③ 総合通信 |
|----------|--------------|--------------------------------|-----------|
| A 試験合格 | 受験番号 | | (年 月 日合格) |
| B 養成課程修了 | 養成課程の名称 | 一般財団法人日本データ通信協会 養成課程の種別(総合通信等) | |
| | 修了証明書の番号 | 234567 (令和3年×月×日修了) | |
| C 総務大臣認定 | 認定番号 | | (年 月 日認定) |
| D 既取得資格 | 資格者証番号 | | (年 月 日交付) |
| | 資格者証番号 | | (年 月 日交付) |

⑤ 添付書類

1 氏名及び生年月日を証する書類(住民票コード又は上記に有する工事担任者資格者証、電気通信主任技術者資格者証若しくは無線従事者免許証の番号を記載しない場合)
② 養成課程修了証明書

② 工事担任者養成課程修了証明書

| 養成課程の種別 | 総合通信 |
|---------|---|
| 認定番号 | 総基科第231号 |
| 実施場所 | 一般財団法人日本データ通信協会 東京都豊島区巣鴨2丁目11番1号 巣鴨通町ビル6F |
| 修了番号 | 1234567 |
| 修了年月日 | 令和3年4月1日 |
| 備考 | |

上記のとおり、電気通信事業法第72条第2項で準用する第46条第3項第2号の規定による工事担任者の養成課程を修了したことを証明します。

令和3年4月1日

認定施設者 一般財団法人 日本データ通信協会
理事長 酒井 善則

①欄・・・国で発行する1,700円分の収入印紙を必ず貼付する。

必要額を超えて貼付する場合は、貼付欄の下に「過納承諾済」と記載し押印する。

記載が無い場合、資格者証の交付ができません。

※この欄に貼りきれない場合は、他を申請書の裏面下部に貼付してください。

②欄・・・過去6ヶ月以内に撮影した無帽・正面・上三分身・無背景の縦30mm×横24mmのものを貼付。

写真の裏面には、申請資格及び氏名を記載し貼付すること。(テープは不可)

③欄・・・申請資格 養成課程の種別に○ 第一級デジタル通信・第二級デジタル通信は空欄に数字を記載

④欄・・・申請の区分 B 養成課程に○

養成課程の名称「一般財団法人日本データ通信協会 養成課程の種別(総合通信等)」

修了証明書の番号「修了番号」「修了年月日」

⑤欄・・・添付種類 2 養成課程修了証明書に○

住民票の写し・戸籍謄本・戸籍抄本・住民票の記載事項証明書・印鑑証明書等を添付した場合は、1に○

①欄・・・住民票コード・工事担任者資格者証・電気通信主任技術者資格者証・無線従事者免許証のいずれかの番号を記入。

記入しない場合、住民票の写し・戸籍謄本・戸籍抄本・住民票の記載事項証明書・印鑑証明書等のいずれか1通を添付し、添付書類欄の「1」に○。

eLPIT 受講者の手引き<修了試験編>

一般財団法人日本データ通信協会 eLPIT 事務局

平成 31 年 4 月発行

〒170-8585

東京都豊島区巣鴨二丁目 11-1 ホウライ巣鴨ビル 6 階

MAIL:elpit@dekyo.or.jp

[禁無断転載]