

eラーニングで学ぶ工事担任者養成課程



教育担当者の手引き

一般財団法人 日本データ通信協会
e L P I T 事務局

目 次

1.教育担当者の役割	1
2.教育担当者メニューへのログイン	2
3.教育担当者メニュー	4～8
(1) 教育担当者機能紹介	
(2) 情報提供メニュー	

1. 教育担当者の役割

このたびはeLPIT受講者の教育担当者をお引き受けいただきまして、誠にありがとうございます。
eLPITの教育担当者メニューを活用し、全受講者がeLPIT修了試験に合格できるよう、受講者の学習状況を定期的に把握し、各受講者に対し適切なアドバイス・支援・指導を実施していただきますようお願いいたします。

〈eLPITからお届けするもの〉

- 教育担当者メニューのご案内（メール送付）

〈eLPITホームページからダウンロードするもの〉

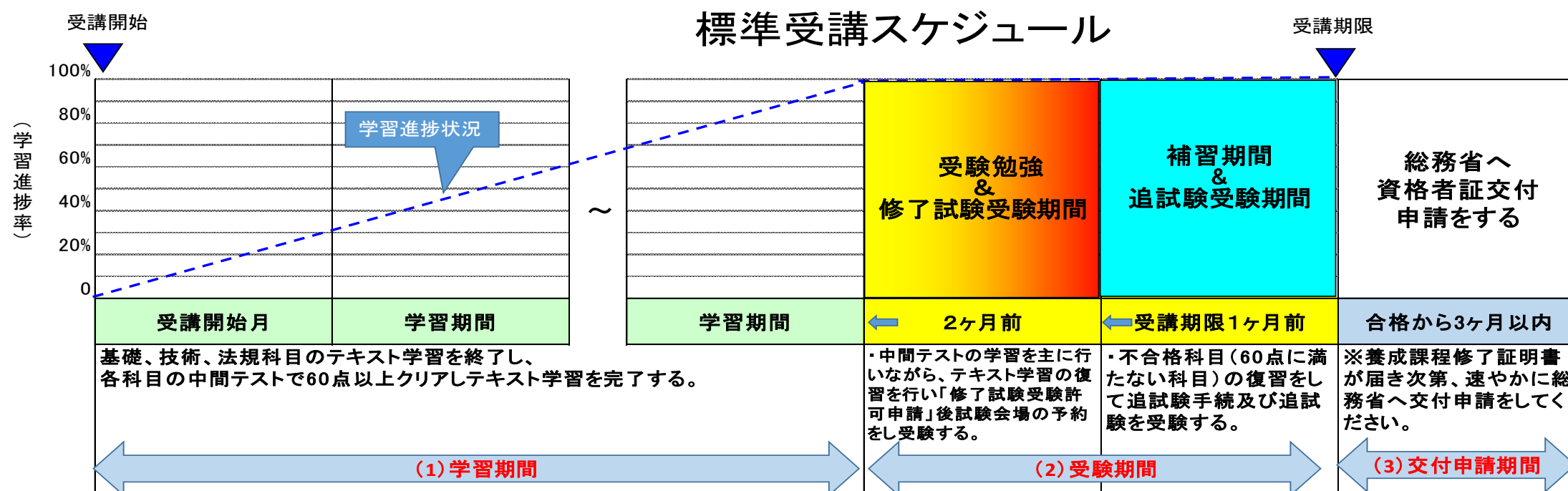
- 教育担当者の手引き
- 学習ガイド
- セットアップマニュアル〈Aパターン〉 〈Bパターン〉 ※必要に応じてAパターンまたはBパターンを選択
- 受講者の手引き〈学習編〉
- 受講者の手引き〈修了試験編〉

〈ご用意いただくもの〉

- パソコン等
 - Windows 10
 - 認証用端末（タブレット・スマートフォン等）

※詳細は、学習ガイド・セットアップマニュアルをご参照ください
- インターネット環境
 - 光回線、ADSL回線、Wifi回線等

〈受講者の受講スケジュール〉



(1) 学習期間

受講開始日・最大受講期間は、eLPIT教育担当者メニューにログインすると確認できます
eLPIT教育担当者メニューへのログイン方法は、次ページ以降をご覧ください
学習方法は、受講者の手引き〈学習編〉をご覧ください

(2) 修了試験・追試験受験期間

受講期限内に修了試験1回・追試験1回を受験できます（追試験は別途追試験料が必要）
修了試験・追試験受験スケジュールは、eLPIT受講者の手引き〈修了試験編〉をご覧ください

(3) 資格者証交付申請

eLPIT修了試験合格後、3ヶ月以内に総務省 関東総合通信局へ交付申請が必要です
資格者証交付申請方法は、eLPIT受講者の手引き〈修了試験編〉をご覧ください
また、詳細は総務省 関東総合通信局 HPにてご確認ください
<http://www.soumu.go.jp/soutsu/kanto/com/jigyo/shunin/>

2. 教育担当者メニューへのログイン

教育担当者メニューを利用するには、eLPIT学習システムにログインする必要があります。

eLPIT学習用端末（学習アプリインストール）及び認証用端末（認証アプリインストール）をご準備ください。

(1) 認証アプリのインストール

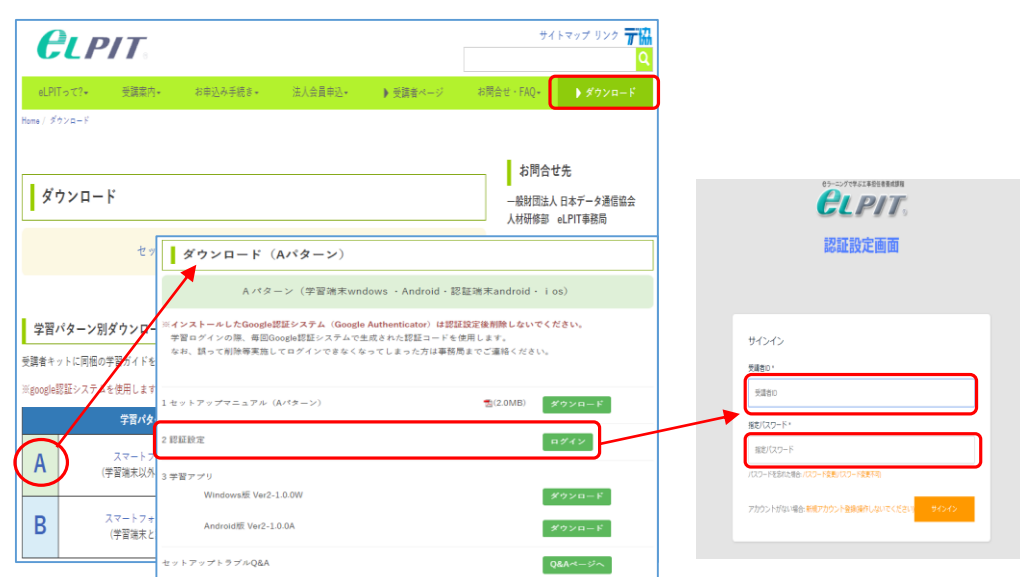
受講者と同じ手順で、認証用端末に認証アプリをインストールします。

教育担当者キットに同梱の「**学習ガイド・セットアップマニュアル**」を参照してください。



- ① 認証アプリをセットアップマニュアルに従い、利用する認証用端末にインストールしてください

※ 学習ガイドを参照し、ご利用シーンに合わせてセットアップマニュアル「A」「B」のどちらかを選択します
(図はAパターン：Androidを表示)



- ② eLPITホームページのダウンロードサイトより、ご自身の利用パターンを選択して認証設定へログインします

- ③ 認証設定画面より、受講者ID・指定パスワードを投入しサインインします

- ④ セットアップマニュアルに合わせ、認証設定の登録を完了させます

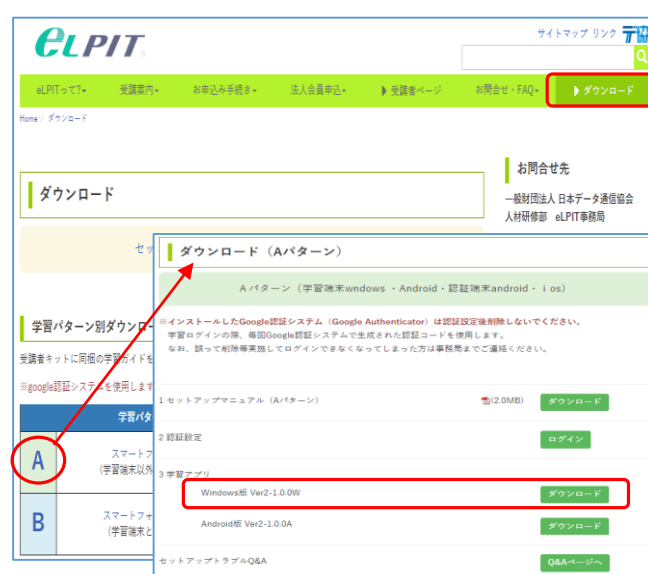
学習ガイド・セットアップマニュアルは以下URLよりダウンロードできます

<https://www.elpit.dekyo.or.jp/>

(2) eLPIT学習アプリのインストール

受講者と同じ手順で、学習用端末に学習アプリをインストールします。


教育担当者キットに同梱の「**学習ガイド・セットアップマニュアル**」を参照してください。



- ① eLPITホームページのダウンロードサイトより、ご自身の利用パターンを選択し、端末環境に合わせて学習アプリをダウンロードしてください
(図はAパターン：Windowsを表示)

学習ガイド・セットアップマニュアルは以下URLよりダウンロードできます

<https://www.elpit.dekyo.or.jp/>



eLPIT学習アプリが起動したらインストール完了です

2. 教育担当者メニューへのログイン

(3) 教育担当者メニューへのログイン

受講者と同じ手順で、認証用端末に認証アプリをインストールします。

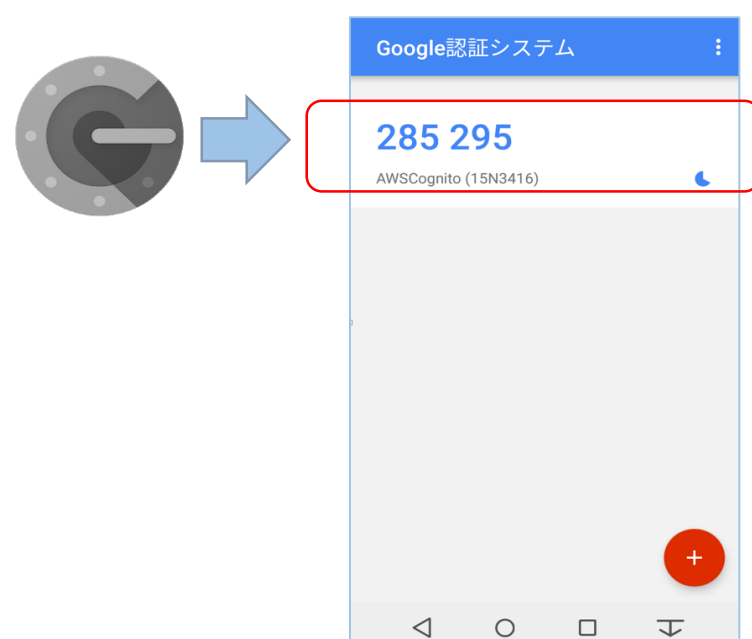
eLPITホームページからダウンロードした「**学習ガイド・セットアップマニュアル**」を参照してください。



- ① 「教育担当者メニュー開始のご案内」に記載の
(ア)(イ)を入力します

(ア) 教育担当者ID (例19A9999) ※受講者ID欄
(イ) 指定パスワード(例 Ap9@1234)※8桁英数記号

- ② サインインをクリックします



- ③ 認証端末の「**Google 認証システム**」を起動し、
認証コード(6桁)を表示させます

※確認コードは30秒毎に切り替わります



- ④ 学習端末に認証コード(6桁)を入力し、
確認をクリックします



- ⑤ 教育担当者メニューが表示されます

3-1. 教育担当者メニュー機能紹介

教育担当者メニューにログインすると、次の画面が表示されます



(1) お知らせ

eLPIT事務局からの「お知らせ」が掲示されます。ログインの都度確認してください。
eLPITシステムのメンテナンスについても周知されますので、随時確認してください。

(2) F A Q

受講者の皆様からのご質問等をジャンル別に掲載しています。

(3) 登録情報の変更

メールアドレス変更届け・基本情報の変更届けを行うことができます。
ご不明な点はeLPIT事務局までご連絡ください。

(4) お問い合わせ

受講中に発生するシステムトラブル等のご質問に、電話またはEメールで対応いたします。

(5) 情報提供

- ① 担当受講者リスト
- ② 受講者の学習状況
 - ・学習進捗グラフ、学習時間帯グラフ
 - ・登録講座リスト、学習進捗詳細表示

(6) ログアウト

教育担当者業務終了後はログアウトしてください。

3-2. 情報提供メニュー

〈情報提供メニューでできること〉

- (1) 担当受講者リスト
- (2) 学習状況の一括ダウンロード（Excel化）
- (3) 学習進捗グラフ
- (4) 学習時間帯グラフ
- (5) 受講者登録講座リスト
- (6) 学習進捗詳細リスト

(1) 担当受講者リスト



① 情報提供を選択します

担当受講者リスト: 14人

CSVデータ・ダウンロード

LMSID	受講者名	受講状況	受講クラス名	基礎進捗	技術進捗	法規進捗	全学區進捗	中堅テスト進	学習時間合計	基礎学習時間	技術学習時間	法規学習時間	受講開始日	最大受講期限	終了試験状況
19K7803	子島 九郎	受講中	DO 第1種(科目)	0/55	0/75	0/34	0/164	0/14	000:00	000:00	000:00	000:00	2019-04-11	2019-11-10	
19L7805	子島 十郎	受講中	DO 第2種(科目)	1/55	0/71	0/34	1/160	0/14	000:04	000:04	000:00	000:00	2018-08-13	2020-02-12	
19MT820	試験 試験	受講中	DO 第3種(科目)	0/49	0/31	0/33	0/113	0/14	000:00	000:00	000:00	000:00	2019-03-22	2019-08-21	
19MT874	子島 十一郎	受講中	DO 第3種(科目)		0/31		0/31	0/4	000:00	000:00	000:00	000:00	2019-04-01	2019-06-30	
19MT899	試験第1種 試験	受講終了	DO 第3種(科目)	31/31			31/31	4/4	000:46	000:00	000:46	000:00	2019-04-01	2019-06-30	試験中
19L7901	試験第2種 試験	受講中	DO 第2種(科目)		0/71	0/34	0/105	4/9	000:00	000:00	000:00	000:00	2019-04-01	2019-08-31	
19L7902	試験第2種 試験	受講中	DO 第2種(科目)		0/71		0/71	4/4	000:00	000:00	000:00	000:00	2019-04-01	2019-07-31	
19K7903	試験第1種 試験	受講終了	DO 第1種(科目)	75/75			75/75	4/4	000:57	000:00	000:57	000:00	2019-04-01	2019-07-31	申請却下
19K7904	試験第1種 試験	受講中	DO 第1種(科目)		0/75	0/34	0/109	4/9	000:00	000:00	000:00	000:00	2019-04-01	2019-09-30	
19K7905	試験第1種 試験	受講中	DO 第1種(科目)	2/55	5/75	2/34	9/164	1/14	001:38	000:34	000:48	000:16	2019-04-01	2019-10-31	

Previous Page 1 of 2 10 rows Next

② 受講者の学習状況を一覧にて確認できます

- ※ CSVデータをダウンロードし、Excelファイルで活用することもできます
- (2) 学習状況の一括ダウンロード（Excel化）参照

3-2. 情報提供メニュー

(2) 学習状況の一括ダウンロード（Excel化）

受講者の学習状況を一括してダウンロードし、EXCELファイルで管理できます

担当受講者リスト: 14人

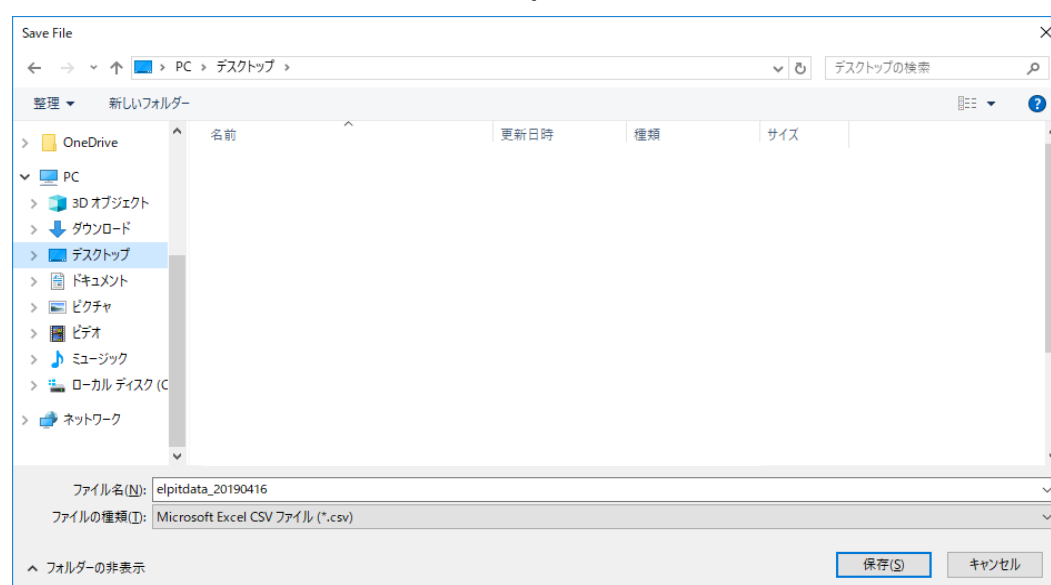
[CSVデータ・ダウンロード](#)

LMSID	受講者名	受講状況	受講クラス名	基礎進捗	技術進捗	法規進捗	全学進捗	中間テスト進捗	学習時間合計	基礎学習時間	技術学習時間	法規学習時間	受講開始日	最大受講期間	終了試験状況
19K7803	宇島 九郎	受講中	00第1種科目	0/55	0/75	0/34	0/164	0/14	000:00	000:00	000:00	000:00	2019-04-11	2019-11-10	
19L7805	宇島 十郎	受講中	00第2種科目	1/55	0/71	0/34	1/160	0/14	000:04	000:04	000:00	000:00	2019-08-13	2020-02-12	
19M7820	試験 開講	受講中	00第3種科目	0/49	0/31	0/33	0/113	0/14	000:00	000:00	000:00	000:00	2019-03-22	2019-08-21	
19M7874	宇島 十一郎	受講中	00第3種科目		0/31		0/31	0/4	000:00	000:00	000:00	000:00	2019-04-01	2019-06-30	
19M7899	試験9種 開講	受講終了	00第3種科目	31/31			31/31	4/4	000:46	000:00	000:46	000:00	2019-04-01	2019-06-30	試験中
19L7901	試験第1種 開	受講中	00第2種科目	0/71	0/34	0/105	4/9	000:00	000:00	000:00	000:00	000:00	2019-04-01	2019-08-31	
19L7902	試験第2種 開	受講中	00第2種科目	0/71		0/71	4/4	000:00	000:00	000:00	000:00	000:00	2019-04-01	2019-07-31	
19K7903	試験第1種 開	受講終了	00第1種科目	75/75		75/75	4/4	000:57	000:00	000:57	000:00	000:00	2019-04-01	2019-07-31	登録中
19K7904	試験第1種 開	受講中	00第1種科目	0/75	0/34	0/109	4/9	000:00	000:00	000:00	000:00	000:00	2019-04-01	2019-09-30	
19K7905	試験第1種 開	受講中	00第1種科目	2/55	5/75	2/34	9/164	1/14	001:38	000:34	000:48	000:16	2019-04-01	2019-10-31	

Previous Page 1 of 2 10 rows Next

① CSVデータ・ダウンロードを選択します

(例) デスクトップに保存 「elpitdate_20210401」



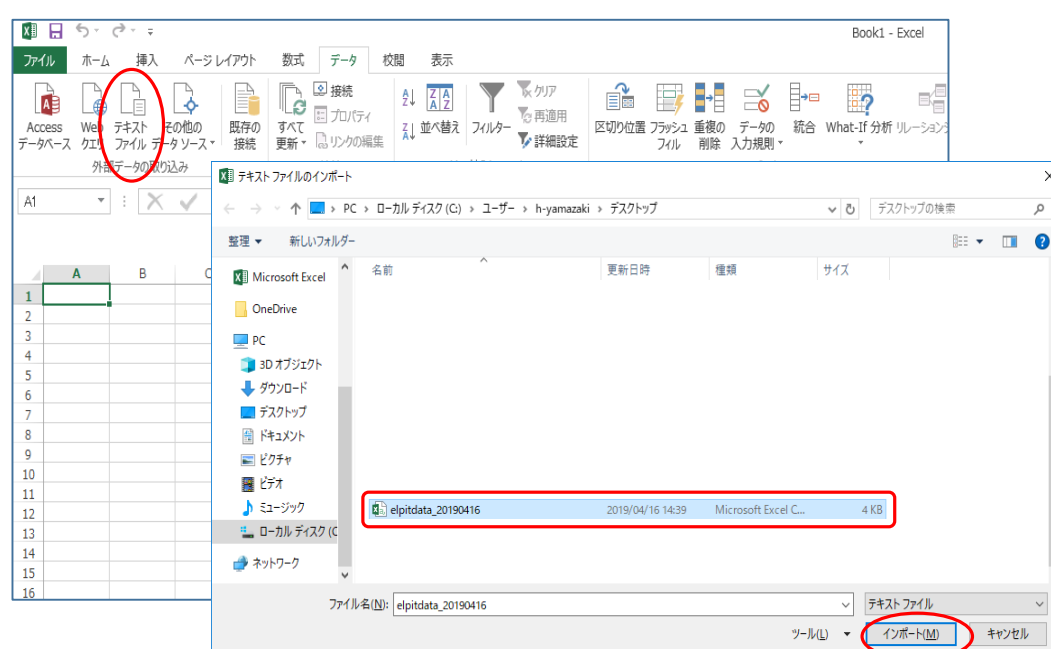
② 任意のフォルダへ保存します

左図ではデスクトップに保存しています
※必要に応じ、ファイル名を変更してください

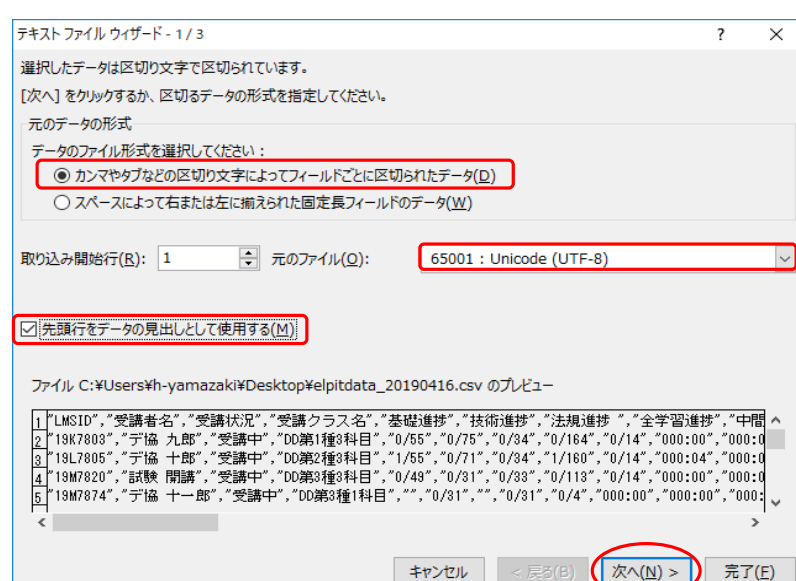
③ CSVファイルをExcelに取り込みます

※左図ではExcel2013を使用しています

④ データタブ→外部データの取り込み→テキストファイル→任意のフォルダに保存したCSVファイル→インポートを選択します



⑤ 設定内容を確認し「次へ」を選択します



3-2. 情報提供メニュー

テキストファイル ウィザード - 2 / 3

フィールドの区切り文字を指定してください。[データのプレビュー] ボックスには区切り位置が表示されます。

区切り文字

☒ タブ(T) ☐ セミコロン(M) ☐ 連続した区切り文字は 1 文字として扱う(B)

☒ カンマ(C) ☐ スペース(S) 文字列の引用符(Q): " " v

☐ その他(O):

データのプレビュー(P)

MSID	受講者名	受講状況	受講クラス名	基礎進捗	技術進捗	法規進捗	全学習進捗	中間テスト進捗率(%)
19K7803	デ協 九郎	受講中	DO第1種3科目	0/55	0/75	0/34	0/164	0/14
19L7805	デ協 十郎	受講中	DO第2種3科目	1/55	0/71	0/34	1/160	0/14
19M7820	試験 閑談	受講中	DO第3種3科目	0/49	0/31	0/33	0/113	0/14
19M7874	デ協 十一郎	受講中	DO第3種1科目		0/31		0/31	0/4

キャンセル < 戻る(B) 次へ(N) > 完了(E)

⑥ 設定内容を確認し「次へ」を選択します

テキストファイル ウィザード - 3 / 3

区切ったあとの列のデータ形式を選択してください。

列のデータ形式

☐ G/標準(G) ☒ 文字列(L) ☐ 日付(D): YMD ☐ 削除する(I) [G/標準] を選択すると、数字は数値に、日付は日付形式の値に、その他の値は文字列に変換されます。 詳細(A)...

データのプレビュー(P)

G/標準	G/標準	G/標準	G/標準	文字列	文字列	文字列	文字列	文字列
MSID	受講者名	受講状況	受講クラス名	基礎進捗	技術進捗	法規進捗	全学習進捗	中間テスト進捗率(%)
19K7803	デ協 九郎	受講中	DO第1種3科目	0/55	0/75	0/34	0/164	0/14
19L7805	デ協 十郎	受講中	DO第2種3科目	1/55	0/71	0/34	1/160	0/14
19M7820	試験 閑談	受講中	DO第3種3科目	0/49	0/31	0/33	0/113	0/14
19M7874	デ協 十一郎	受講中	DO第3種1科目		0/31		0/31	0/4

キャンセル < 戻る(B) 次へ(N) > 完了(E)

⑦ データの基礎進捗、技術進捗、法規進捗、全学習進捗、中間テスト進捗率の形式を文字列に変更します

⑧ 表示された受講者を確認し「完了」を選択します

データの取り込み

このデータをブックでどのように表示するかを選択してください。

☒ テーブル(T) ☐ ピボットテーブル レポート(P) ☐ ピボットグラフ(C) ☐ 接続の作成のみ(O)

データを返す先を選択してください。

☒ 既存のワークシート(E):

☐ 新規ワークシート(N)

☐ このデータをデータ モデルに追加する(M)

プロパティ(R)... OK キャンセル

⑨ 受講者データを保存するワークシート（既存・新規）を選択し「O K」を選択します

Book1 - Excel

	A	B	C	D	E	F	G	H	I	J	K	L	M	N	O	P
1	MSID	受講者名	受講状況	受講クラス名	基礎進捗	技術進捗	法規進捗	全学習進捗	中間テスト進捗率(%)	学習時間合計	基礎学習時間	技術学習時間	法規学習時間	受講開始日	最大受講期間	終了試験状況
2	19K7803	デ協 九郎	受講中	DO第1種3科目	0/55	0/75	0/34	0/164	0/14	00000	00000	00000	00000	2019/4/11	2019/11/10	
3	19L7805	デ協 十郎	受講中	DO第2種3科目	1/55	0/71	0/34	1/160	0/14	000004	000004	00000	00000	2019/6/13	2020/2/12	
4	19M7820	試験 閑談	受講中	DO第3種3科目	0/49	0/31	0/33	0/113	0/14	00000	00000	00000	00000	2019/3/22	2019/9/21	
5	19M7874	デ協 十一郎	受講中	DO第3種1科目		0/31		0/31	0/4	00000	00000	00000	00000	2019/4/1	2019/9/30	
6	19M7899	試験 閑談	受講終了	DO第3種3科目	31/31	31/31	31/31	4/4	00046	00000	00046	00000	00000	2019/4/1	2019/9/30	試験中
7	19L7801	試験 閑談	受講中	DO第2種2科目	0/71	0/34	0/105	4/9	00000	00000	00000	00000	00000	2019/4/1	2019/9/31	
8	19L7802	試験 閑談	受講中	DO第2種2科目		0/71		0/71	4/4	00000	00000	00000	00000	2019/4/1	2019/7/31	
9	19K7803	試験 閑談	受講終了	DO第1種3科目	75/75	75/75	4/4	00057	00000	00057	00000	00000	00000	2019/4/1	2019/7/31	申請却下
10	19K7804	試験 閑談	受講中	DO第1種3科目	0/75	0/34	0/109	4/9	00000	00000	00000	00000	00000	2019/4/1	2019/9/30	
11	19K7805	試験 閑談	受講中	DO第1種3科目	2/55	5/75	2/34	9/164	1/14	00138	00034	00048	00016	2019/4/1	2019/10/31	
12	19L7807	試験 閑談	受講中	DO第2種3科目	0/55	0/71	0/34	0/160	0/14	00000	00000	00000	00000	2019/4/1	2019/9/30	
13	19M7808	試験 閑談	受講終了	ADC総合2科目	125/125	125/125	8/8	00056	00000	00056	00000	00000	00000	2019/4/1	2019/9/30	申請却下
14	19M7810	試験 閑談	受講中	ADC総合2科目	2/55	0/125	0/34	2/214	0/18	00016	00016	00000	00000	2019/4/1	2020/1/31	
15	19M7811	試験 閑談	受講中	DO第2種2科目	0/31	0/33	0/64	0/9	00000	00000	00000	00000	00000	2019/4/1	2019/7/31	

⑩ 指定のExcelシートに受講者学習状況データが取り込まれます

受講状況の確認資料としてご活用ください

※本データの取り扱いにはご注意願います

3-2. 情報提供メニュー

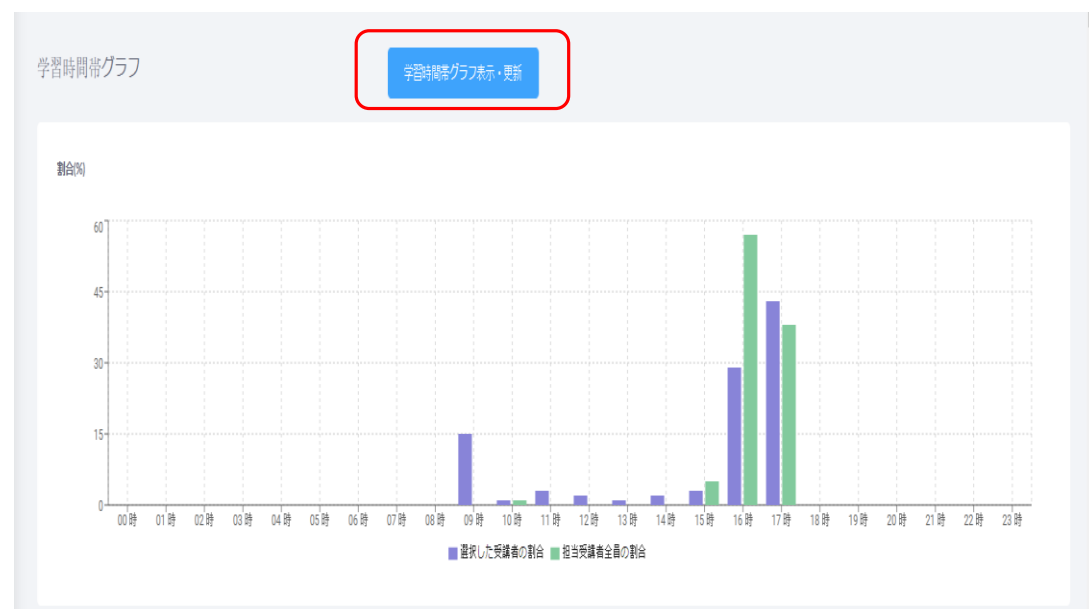
(3) 学習進捗グラフ



- ① 学習状況一覧から受講者を選択します
〔(1)－②で表示されたもの〕
- ② 進捗グラフの「進捗グラフ表示・更新」をクリックします
- ③ 選択した受講者の学習進捗グラフが表示されます

- 学習進捗率：標準進捗に対する学習状況
- 中間テスト進捗率：中間テストの学習状況
- 目標進捗：受講者が設定した学習の目標修了期間
- 標準進捗：eLPITが推奨する標準的な学習期間

(4) 学習時間帯グラフ



- ① 学習状況一覧から受講者を選択します
〔(1)－②で表示されたもの〕
- ② 学習時間帯グラフの「学習時間帯グラフ表示・更新」をクリックします
- ③ 選択した受講者の学習時間帯グラフが表示されます
(ログインしている時間帯)

- 選択した受講者の割合
- 担当受講者全員の割合

(5) 受講者登録講座

受講者登録講座		
講座リスト表示・更新		
科目	進捗(学習項目数)	学習時間
基礎: 総合通信基礎	19/55	004:35
技術: 総合通信技術	8/125	001:32
法規: 総合通信法規	5/34	000:51

- ① 学習状況一覧から受講者を選択します
〔(1)－②で表示されたもの〕
- ② 受講者登録講座の「講座リスト表示・更新」をクリックします
- ③ 選択した受講者の科目ごとの状況が表示されます
 - ・受講科目
 - ・進捗（学習項目数）
 - ・学習時間

(6) 学習進捗詳細

学習進捗詳細(上記講座を選択)							
基礎: 総合通信基礎							
章 節	学習項目名	進捗	中間テスト	得点	学習開始日時	学習終了日時	経過時間
1.1.1	静電気Ⅰ	受講済			2019-04-03 15:42	2019-04-03 15:44	000:03
1.1.2	静電気Ⅱ	受講済			2019-04-05 16:34	2019-04-10 14:36	000:09
1.2.1	抵抗の接続回路	受講済			2019-04-05 14:26	2019-04-16 16:30	000:23
1.2.2	電池の接続回路	受講済			2019-04-17 11:24	2019-07-19 13:24	000:09
1.2.3	キルヒホッフの法則	受講済			2019-04-18 10:38	2019-11-14 16:21	000:03
1.2.4	直流電力	受講中			2019-04-18 10:39		000:00
1.2.5	電圧計・電流計の接続	受講中			2019-04-18 15:21		000:00
1.2.6	ブリッジ回路	受講中			2019-04-18 15:22		000:00

- ① 上記(5)－③で表示された科目を選択します
- ② 学習進捗詳細の「全画面表示」⇒「階層表示」をクリックします
- ③ 全画面表示では「各章単位」、階層表示では「学習項目毎」の学習進捗が表示されます
※左図では基礎科目を選択

eLPIT受講者の手引き<教育担当者編>

一般財団法人日本データ通信協会 eLPIT事務局
令和3年4月発行
〒170-8585
東京都豊島区巣鴨二丁目11-1 ホウライ巣鴨ビル6階
MAIL:elpit@dekyo.or.jp

[禁無断転載]