

eラーニングで学ぶ工事担任者養成課程



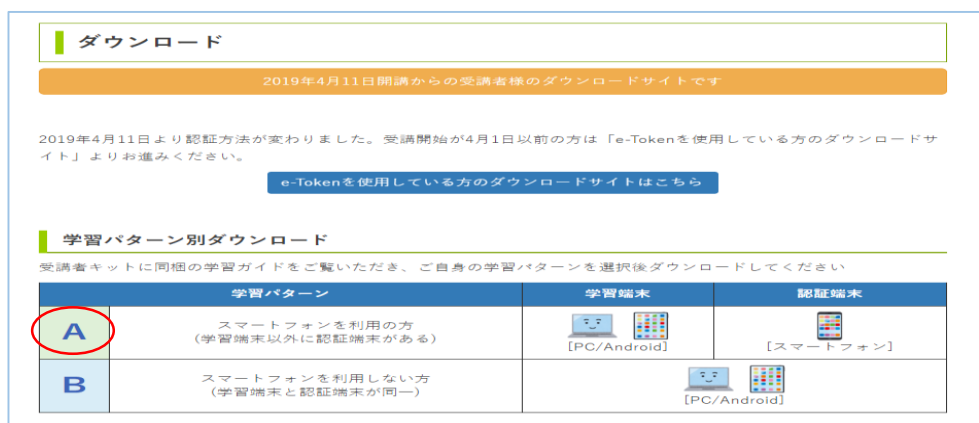
セットアップマニュアル
＜体験版＞

一般財団法人 日本データ通信協会
人 材 研 修 部

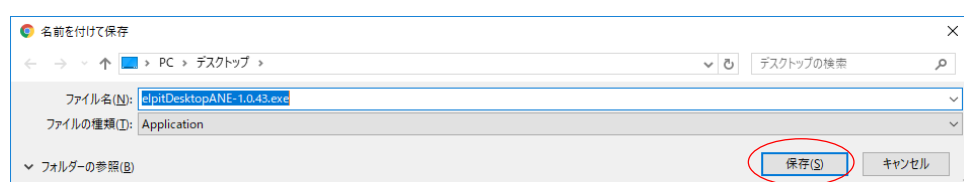
【Step1】 学習アプリのインストール(Windows版)

※学習端末がタブレットの場合はAndroid版を参照

■eLPIT HP → ダウンロード



◆Chromeの場合



◆Edgeの場合



・Windows10の画面イメージで掲載します

※Windows7 Windows8xは表示が異なる場合があります

(1) パソコンのブラウザ(GoogleChromeまたはedge)を開き、eLPITホームページにアクセスします
<https://www.elpit.dekoyo.or.jp/>

(注意)Internet Explorer(IE)は利用できません

(2) ダウンロードサイトから学習パターン別ダウンロード「A」をクリックする

(3) ダウンロード(Aパターン)
学習アプリ Windows版 Verxxxxをダウンロードする

(4) 任意のフォルダに保存し実行します

※ご利用のブラウザにより画面が異なる場合があります

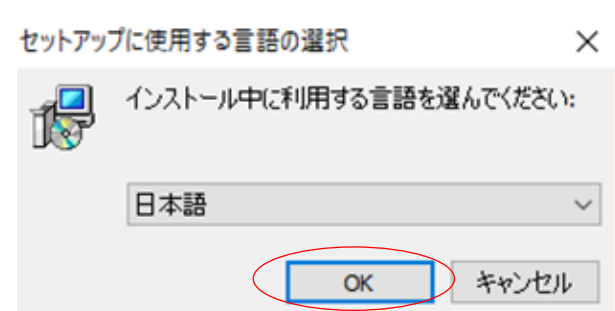
(注意)実行することでセキュリティソフトが検知した場合は、

「許可」を選び実施してください

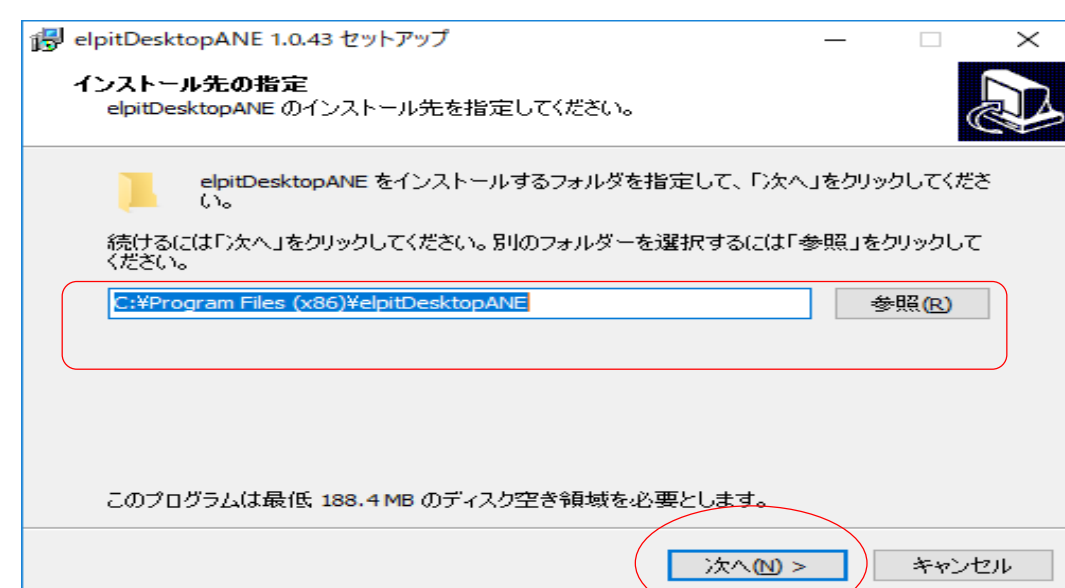
(5) 保存先のファイルをクリックします



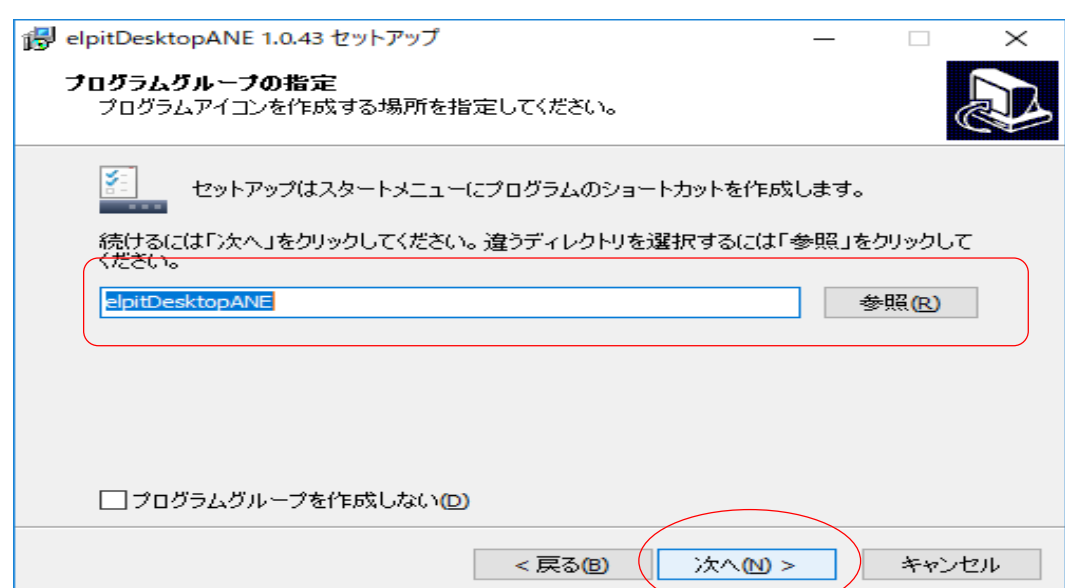
(6) 実行をクリックします



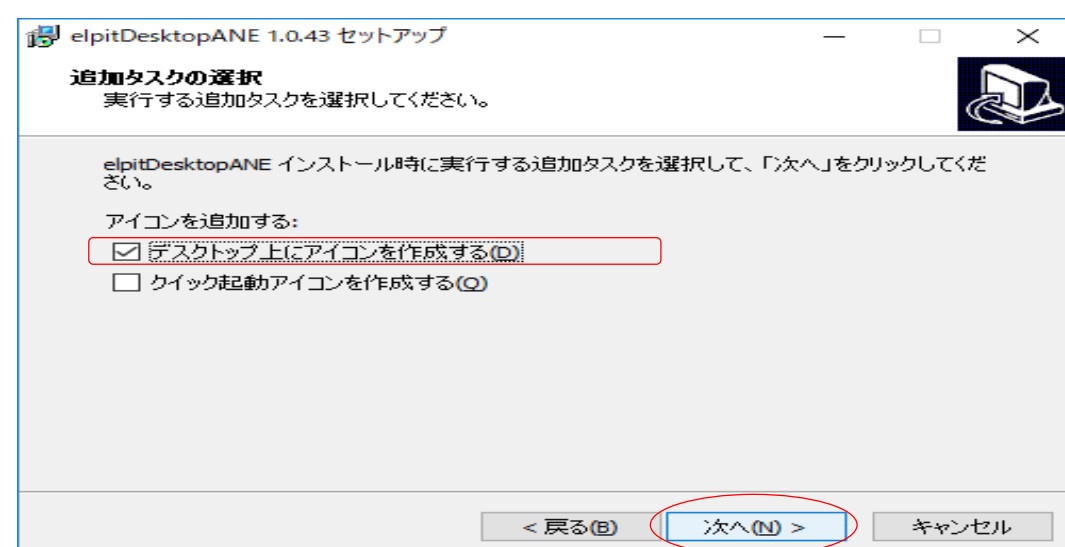
(7) 「日本語」を選択し OKをクリックします



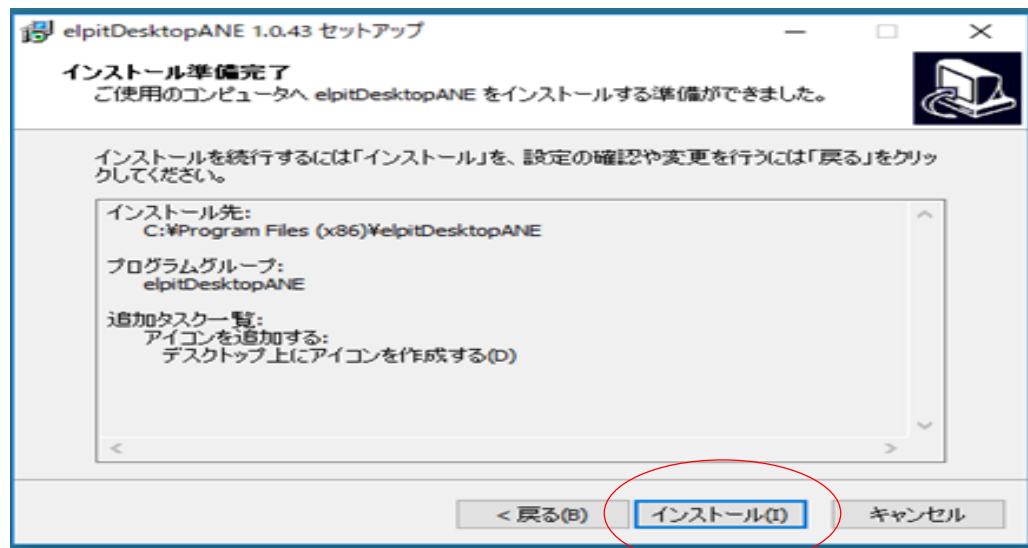
(8) インストール先(例:デスクトップ)を指定し、次へをクリックします



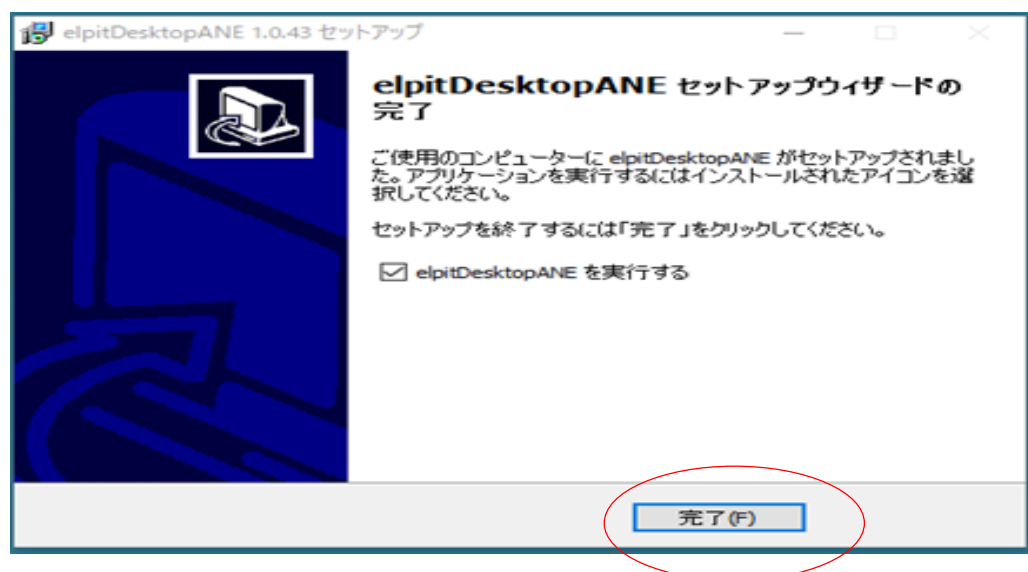
(9) 確認し、次へをクリックします



(10) 確認し次へをクリックします



(11) インストールをクリックします



(12) 完了をクリックします



(13) ログイン画面が表示されたらインストール完了です

※Windows Defender等のブロック画面が出た場合は
「キャンセル」を押下してください

次に、【Step2】学習アプリのログイン確認に入ります。

【Step1】 学習アプリのインストール(Android版)

※学習端末がパソコンの場合はWindows版を参照

■eLPIT HP → ダウンロード



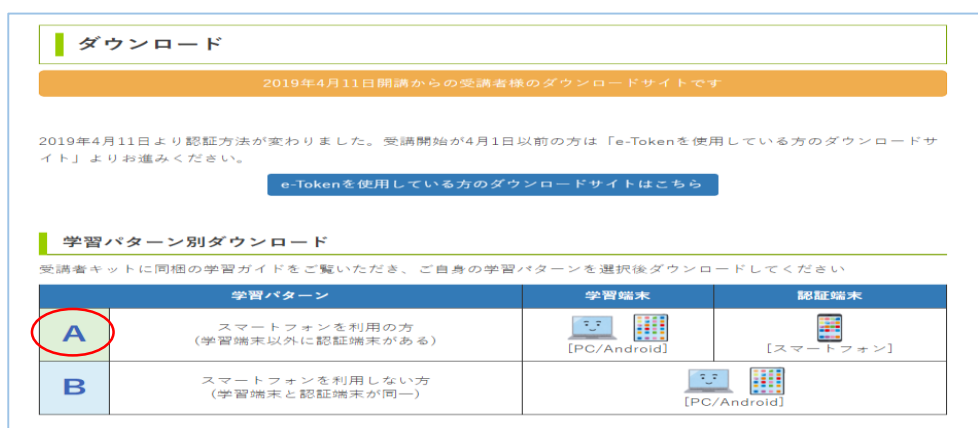
学習アプリをダウンロードするため、端末の設定を変更します。
◆設定⇒詳細設定⇒セキュリティ⇒提供元不明のアプリを許可する「ON」
※ダウンロードが終了したら「OFF」に戻す

・Android**の画面イメージで掲載します
※端末により表示が異なる場合があります

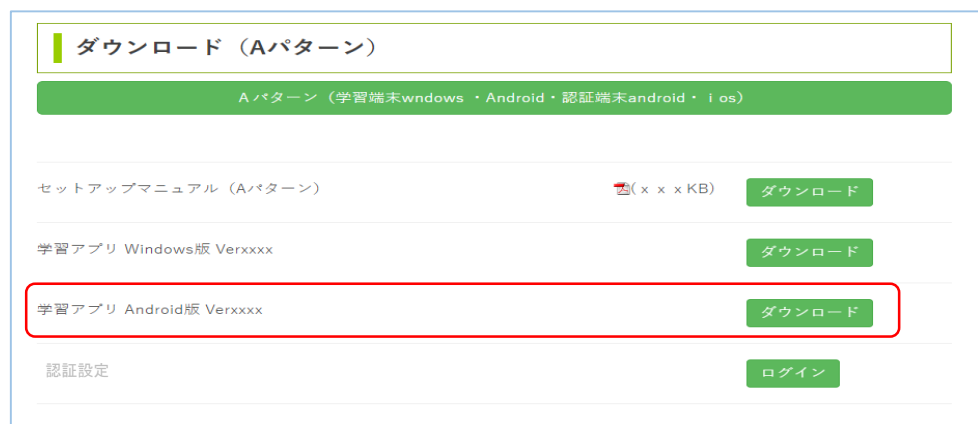
(1) ブラウザを開き、eLPITホームページにアクセスします
<https://www.elpit.dekyo.or.jp/>

(注意) Internet Explorer (IE) は利用できません

(2) ダウンロードサイトから学習パターン別ダウンロード
「A」をクリックする



(3) ダウンロード(Aパターン)
学習アプリ Android版 Verxxxxをダウンロードする



(4) インストールをタップします

(5) インストール終了後、開くをタップします



(6) ログイン画面が表示されたらインストール完了です




次に【Step2】学習アプリのログイン確認に進みます

【Step2】 体験版学習アプリのログイン確認

①学習端末

(パソコン・Androidタブレット)



サインイン

_____ or _____

ユーザー名*

パスワード*

パスワードを忘れた場合: パスワード変更

アカウントがない場合: [新規アカウント登録](#) [サインイン](#)

[eLPIT体験ログインはこちらから](#)

(1)学習端末の準備

(【Step1】でeLPIT学習アプリをインストールした
パソコン・Android端末)

(2) eLPIT学習アプリへログインします

学習端末に生成されたeLPIT学習アプリアイコンを
クリック(タップ)します

(パソコンはデスクトップ、Androidはアプリ一覧に生成されま
す)

サインインの画面が表示されます

[eLPIT体験ログインはこちらから](#) をクリック(タップ)してください

(3) 体験版ログイン画面が表示されたら 受講者ID 指定パスワードを入力します

デモ用ユーザ名 : 10d0001
デモ用パスワード : Demo001#

(4)サインインをクリック(タップ)します

eLPIT体験ログイン画面
デモ用ユーザ名: 10d0001
デモ用パスワード: Demo001#

サインイン

_____ or _____

ユーザー名*

パスワード*

パスワードを忘れた場合: パスワード変更

アカウントがない場合: [新規アカウント登録](#) [サインイン](#)

[eLPIT体験ログインはこちらから](#)



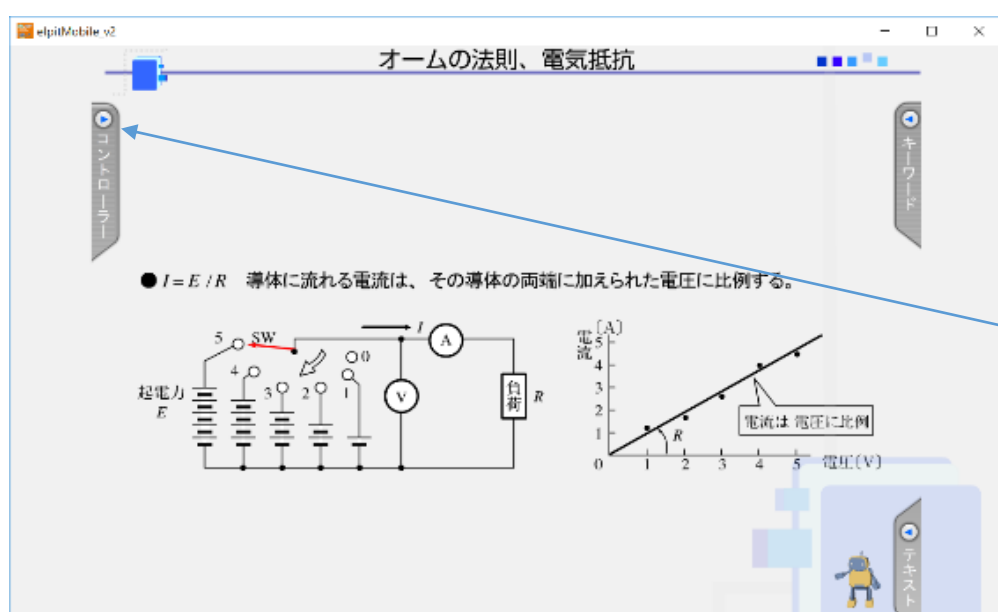
(5) マイコースを選んでください

アプリの終了は、ログアウトをクリック(タップ)してください

・基礎・技術・法規から受講科目を選んでください



(6) 階層表示 をクリック(タップ)し学習項目を選んでください。



(7)学習が開始されます

学習の停止・終了等の操作は ▶ をクリックしコントローラーを開きます

(8)コントローラーの操作



一時停止・戻る等の操作が可能です

「終了」をクリックすると、この項目を終了して最初の画面に戻ります

マイコースをクリック(タップ)し(4)の画面から科目の変更が可能です